

# 2023학년도 1학기

## 성균관대학교 학점교류 수강 안내문

### ◇ 차 례 ◇

I. 2023학년도 1학기 학점교류 개요 .....	2
II. 성균관대학교 수강신청 안내 .....	4
III. 온라인수업을 위한 i-Campus(LMS) 접속 방법 .....	6
IV. 개인 신상정보 입력/수정 방법 .....	6
V. 찾아오시는 길/강의실 확인 방법 .....	7
VI. 창업학점교류제 .....	9
VII. 전자출결 시스템 .....	11

2023. 01.  
교무처 교무팀

## I. 2023학년도 1학기 학점교류 개요

### 1. 수강대상

- 일반대학원 정류학기 재학생 (진급학기 기준 석·박사 4학기, 통합 6학기까지)

### 2. 일정

가. 주요 학사일정

내 용		일 정
전자시간표 열람		2. 6.(월)
학점교류생 학번 공지 ※개인 SMS 및 이메일 안내		2. 10.(금) 예정
수강신청 ※ 주말·공휴일 제외	학사과정	2. 17.(금) ~ 2. 22.(수) ※ 등록예정학기(학년)별 수강신청 일정 상이
	대학원	2. 16.(목) ~ 2. 22.(수)
수업진행(15주)		2. 27.(월) ~ 6. 9.(금)
중간강의평가		4. 17.(월) ~ 4. 28.(금)
기말강의평가		5. 22.(월) ~ 6. 2.(금)
기말시험 및 종강		6. 5.(월) ~ 6. 9.(금)
성적공시 및 이의신청		6. 16.(금) ~ 6. 21.(수)
성적확정		6. 26.(월)

나. 수강신청일정

※ 수강신청/수강삭제 가능시간: 10:00 ~ 22:59

학위구분	등록예정학기수	수강신청 일정
학사과정	3~4학기	2. 17.(금)
	5~6학기	2. 20.(월)
	7학기 이상	2. 21.(화)
	신/편입생(1~2학기)	2. 22.(수)
대학원과정		2. 16.(목) ~ 2. 22.(수) ※주말·공휴일 제외

다. 수강변경 및 확인 기간

구분	강좌 구분	수강변경 및 확인 일정
학사과정 · 대학원 공통	전체 강좌	2. 27.(월) 08:00 ~ 3. 3.(금) 22:59
	수강신청 불가	2. 28.(화) 17:00 ~ 3. 2.(목) 07:59
	폐반확정일	3. 6.(월)
	폐반강좌 수강생 추가 수강신청	3. 7.(화) 08:00 ~ 22:59

### 3. 유의사항

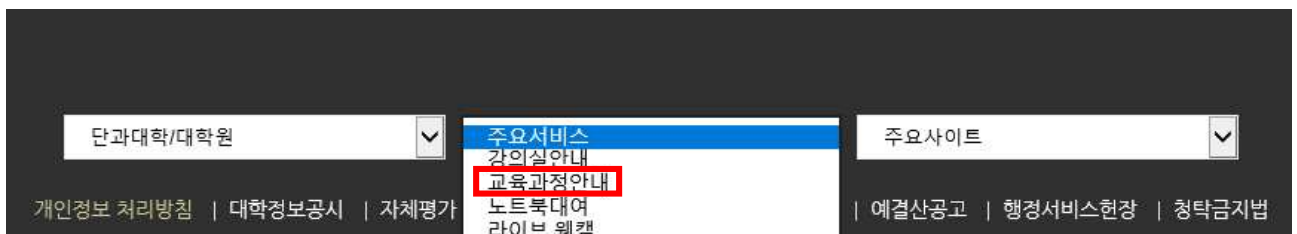
- ① 수업운영은 2022학년도 2학기 방식을 준용하여 교과목별로 온라인, 온-오프 하이브리드, 오프라인 중 교강사가 선택한 방식으로 운영하므로 전자시간표 및 수업계획서를 사전 확인하고 추후 공지사항 확인 필수
- ② 강의평가 미 참여자는 6. 21.(수) 강의평가 후 성적확인 및 이의신청 가능
- ③ 수강신청은 대기순번제로 진행 \*학사과정 교과목에 대해서는 등록예정학기(학년)별 대기순번제
  - 수강신청시 수강정원이 초과되는 시점부터 강좌별 지정된 인원만큼의 대기순번 부여
  - 대기순번이 부여된 상태에서 같은 수업을 다시 한 번 수강신청하는 경우, 기존 대기순번은 삭제되고 새로운 대기순번이 재부여됨
  - 수강신청 확정자가 수강삭제 시 또는 개강 전 수강신청기간 내 증원을 통한 여석 발생 시 대기순번에 따라 수강대기자가 순차적으로 수강확정처리됨
  - 개강 이후 수강변경 및 확인 기간에는 전체 학생 대상 선착순제로 진행(대기순번 없음)
- ※ 수강신청 전 수강신청사이트 내 공지사항 및 유의사항 필독
- ④ 수강신청 시 매크로 이용 및 다중접속(여러 개의 창, 모바일/PC 동시접속 등)은 제한됨
- ⑤ 별도의 기숙사 지원 없음
- ⑥ 성균관대학교 학점교류 사실에 관한 증명서는 일체 발급하지 않음
- ※ 학점교류 운영 관련 문의처 : 교무팀 학점교류 담당자 ☎ 02-760-1048

### 4. 학점교류생 학술정보관(도서관) 사용 및 열람안내

- : 도서관 이용 시 ‘모바일앱(KINGO-M)’ 다운로드 후 킹고ID 및 패스워드로 로그인 하여 모바일 학생증 태그
- 모바일앱(KINGO-M) 설치 방법
    - 안드로이드폰: 플레이스토어 => “성균관대학교” 검색 => KINGO-M 설치
    - 아이폰: 앱스토어 => “성균관대학교” 검색 => KINGO-M 설치
  - ※ 학술정보관(도서관) 이용 가능 여부는 코로나19 상황에 따라 변동될 수 있습니다.

### 5. 수강신청 전 개설과목 확인[로그인 불필요]

- ① 전자시간표 오픈 후 본교 홈페이지 하단 “주요서비스 - 교육과정안내” 클릭



- ② 전자시간표 창에서 '2023학년도 1학기' 선택 후 개설 교과목 확인

### 6. 교류대상 제외학과

- 글로벌리더, 글로벌경제, 글로벌경영, 약학대학, 의과대학, 반도체시스템공학과, 데이터사이언스 융합학과, 영상학과, 연기예술, 디자인학과 제외
- ※ 기타 예술대학 학과는 사전 별도 문의(의상학: 02-760-0515 미술학: 02-760-0575 무용학: 02-760-0604)

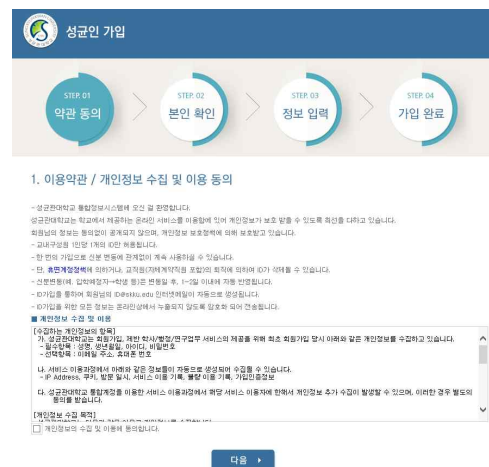
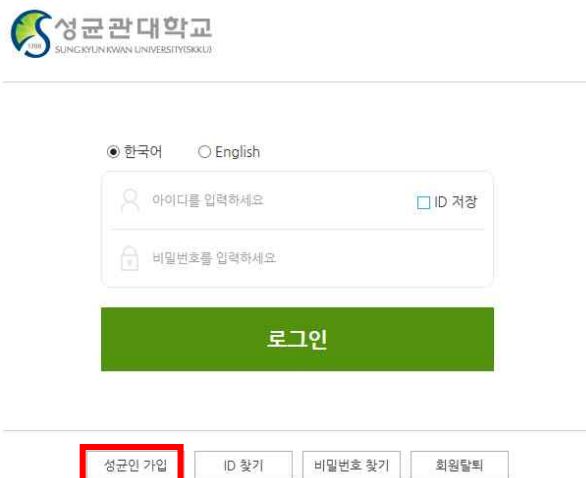
※ 연계전공 주관 개설교과목의 경우 비전공TO(특별TO) 여석이 있을 경우에만 수강 가능

## II. 성균관대학교 수강신청 안내

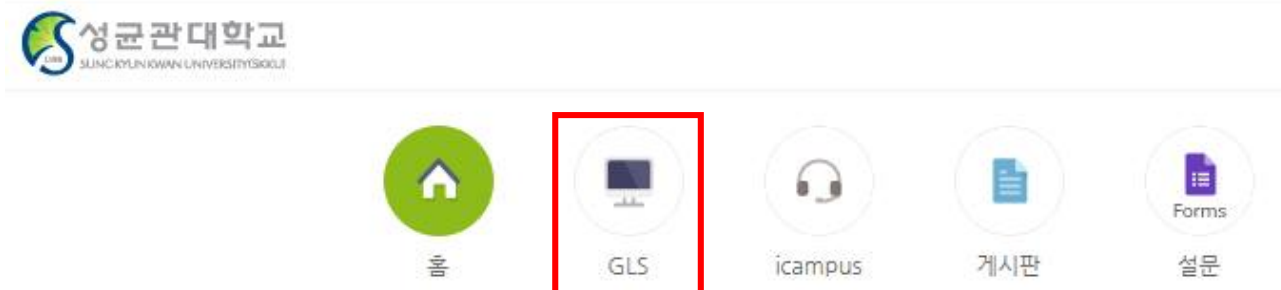
### 1. 성균관대학교 홈페이지(WWW.SKUU.EDU) - 킁고ID LOGIN 클릭



### 2. '성균인 가입' 클릭 후, 회원가입



### 3. 부여된 아이디와 비밀번호로 로그인 후 아래와 같이 'GLS' 접속(새 창)



#### 4. 책가방 시스템(GLS) 활용

##### 1) 개설 교과목 중 수강신청 희망 과목 '책가방' 시스템 담기

: GLS 수업영역 → 전자시간표 → 조회 과목 클릭 → 검색 조건 설정 후 과목리스트 조회  
→ 수강신청 희망 과목 '책가방 담기'

※ '책가방' 시스템은 수강신청 희망 과목을 단순히 담아두는 화면이며, 책가방에 희망 과목을  
담아 두었다고 해서 수강신청이 완료된 것은 아님

※ 수업계획서 확인은 학수번호 더블클릭, 교과목 해설서 확인은 교과목명 더블클릭

##### ※ 책가방 시스템이란 ?

☞ 수강을 희망하는 교과목을 수강신청 시작 전 미리 담아두고, 수강신청 시 신속하고 편리하게 수강  
신청을 하기 위한 본교의 수강신청 보조 시스템

##### 2) 전자시간표 - '책가방' 메뉴를 통해 본인의 수강 희망 과목 리스트 확인

※ 삭제는 '책가방 삭제'의 삭제 버튼 클릭, 새로운 과목 추가 시 상기 과정을 다시 진행

#### 5. 수강신청

##### - 수강신청 방법

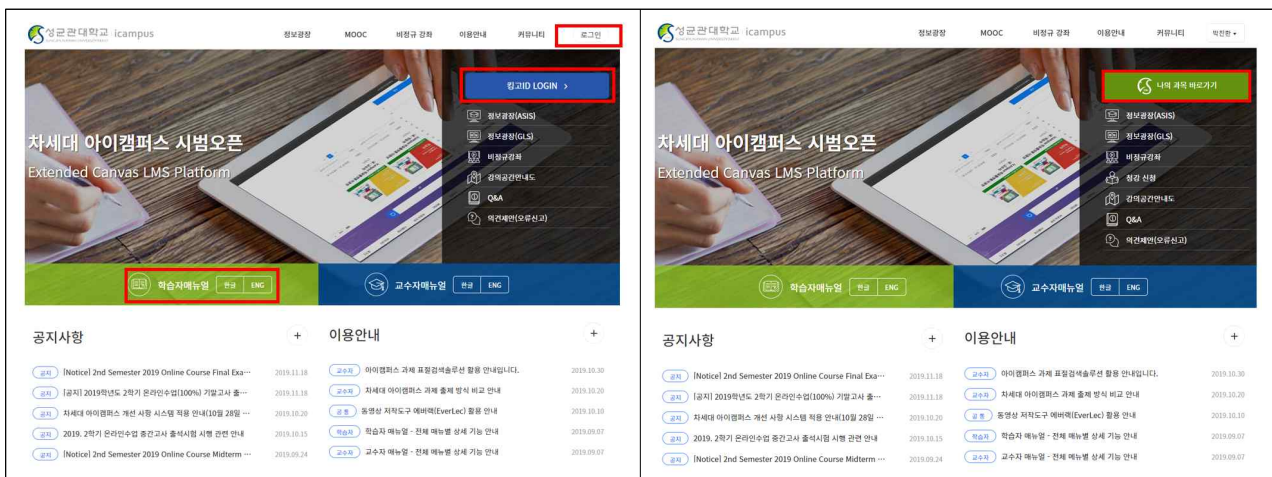
: 성균관대학교 수강신청 사이트(<https://sugang.skku.edu>)접속 → SKKU 학번 및 포털 비밀번호 입력 후 로그인 → 상단 '수강신청' 탭 → 책가방 내역에서 수강신청 '신청' 버튼 클릭

※ 책가방 내역에 없는 과목을 수강신청 하고자 하는 경우, 사이트 내에서 해당 수강학기 개설강좌를 조회하여 직접 수강신청 (사전 전자시간표 조회를 통해 수강신청 할 과목의 학수번호-분반 정보를 알고 있는 경우에는 직접 입력 후 수강신청)

※ 수강신청완료 후에는 '수강신청확정내역' 을 조회하여 정상 신청완료여부를 반드시 확인

### III. 온라인수업을 위한 i-Campus(LMS) 접속 방법

1. i-Campus란? : 모든 정규 교과목에 대해 수업 참여자 (교강사 및 학생)들이 시공간적 강의 환경에 제약 없이 강의 콘텐츠를 지속적으로 생산 및 교환할 수 있도록 구축한 본교의 온라인 수업 콘텐츠 시스템(Learning Management System)
2. 접속방법 : ① icampus.skku.edu 접속 → ② 성균인 가입 시 사용 아이디, 비밀번호로 접속 → ③ 학습자매뉴얼 확인 → ④ 나의 과목 바로가기 등 i-Campus 활용



### IV. 개인신상정보 입력/수정 방법

- 신상정보 입력/수정 (GLS 접속 - 학적/개인영역 - 학적/신상정보 - 연락처조회 및 수정)
- 수업 관련 공지사항(폐강, 시험 등)이 SMS 문자서비스로 발송될 수 있으므로 반드시 연락 가능한 본인의 휴대폰 번호를 정확히 확인/입력하여 주시기 바랍니다.

☆ 매뉴얼 검색 | Timeout 02:59:54 | 성균관대학교 | G

학사일정 | 신청/자격관리 | 학적/개인영역 | 외국인유학생 | 수업영역 | 학업영역 | 비교과영역 | 상담영역 | 공학인증 | IT 서비스 | 전자투표 | 지식재산권 | 국제교류 | 연구 |

☰ 연락처조회및수정 ✕

☆ 학적/개인영역 > 학적/신상정보 > 연락처조회및수정

**저장**

성명  학번  학과전공   
수업학년도  수업학기

본인/관계자

관계	번호	연락처구분	전화번호	국내외주소구분	우편번호	주소	번지	통지서수신
본인	1	현주거지						예
	2	휴대폰						아니오
	3	E-Mail						아니오

**추가**

연락처정보

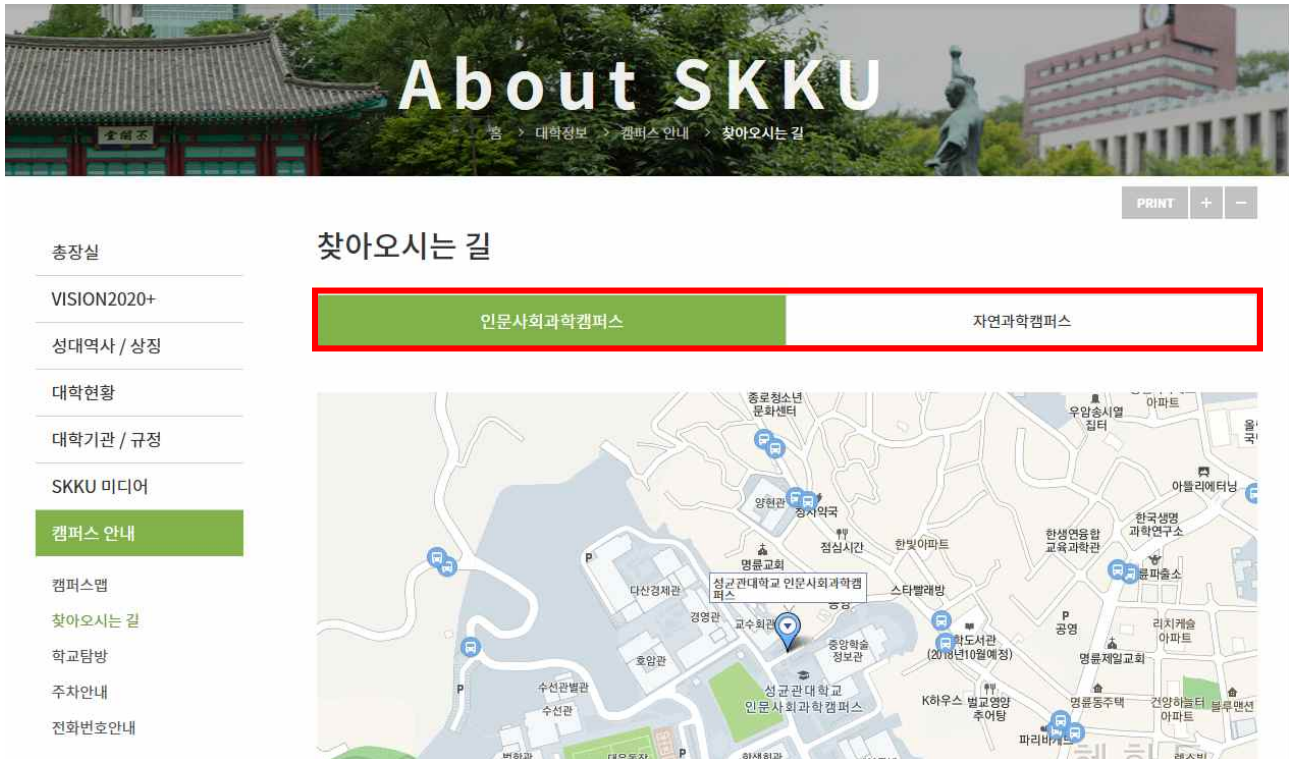
관계  전화번호  국내외주소구분 ☐ 국내주소 ☐ 국외주소

주소

## V. 찾아오시는 길 / 강의실 확인 방법

### 1. 찾아오시는 길 (홈페이지 - 대학정보 - 캠퍼스 안내 - 찾아오시는 길)

※ 각 캠퍼스를 클릭하면 상세내용이 나오니 참고하시기 바랍니다.



### 2. 셔틀버스

#### ○ 인문사회과학캠퍼스

- 혜화역 1번 출구 50M 전방 성균관대학교 셔틀버스 운행
- 운행시간 : 07:00~19:00(\*월~토 운행, 공휴일 운행 안함)
  - ※ 현재 코로나19 관련 감축 운행 중
  - ※ 사회적 거리두기 단계 및 교내 수업운영방침 변경에 따라 운영 여부 변동 가능하며, 향후 운행사항 변경 시 별도 공지 예정(추후 공지게시판 참고)
- 요금 : 400원
  - ※ 결제수단 : 일반카드(후불교통결제 기능 가능한 카드에 한함), T머니/캐시비카드
  - ※ 현금, 회수권 사용 불가
  - ※ 인문사회캠퍼스 셔틀 관련 문의처 : 성균관대학교 관리팀 ☎02-760-0110

#### ○ 자연과학캠퍼스

- 셔틀버스 미운행(대중교통 이용 要)



### 3. 강의실 찾기 (홈페이지 - 대학정보 - 캠퍼스맵)



○ 건물별 조회 또는 공간명(강의실 호수) 입력 후 위치 확인



※ 각 건물명 부여번호

인문사회과학캠퍼스(서울)		자연과학캠퍼스(수원)	
건물명	건물부여번호	건물명	건물부여번호
법학관	20 000	수성관	05 000
퇴계인문관	31 000	제1공학관	22 000
다산경제관	32 000	제2공학관	23 000
경영관	33 000		25 000
호암관	50 000		26 000
수선관	61 000	자연과학관	27 000
수선관별관	62 000		31 000
국제관	90 000	기초학문관	32 000
		화학관	51 000
		반도체관	33 000
		생명공학관	40 000
			61 000
			62 000
		의학관	71 000
		산학협력센터	85 000
		N센터	86 000

예) 인문사회과학캠퍼스 33301 : 경영관 3층 301호실



## VI. 창업 학점교류제

### 1. 창업교과목 수강 가능 범위

- 교류대상 제외학과 [글로벌리더, 글로벌경제, 글로벌경영, 약학대학, 의과대학, 반도체시스템공학과, 데이터사이언스융합학과, 영상학과, 연기예술, 디자인학과(그 외 예술대학 학과의 경우 확인 필요)]의 개설과목을 제외하고는 모두 수강 가능

※ 연계전공 주관 개설교과목의 경우 비전공TO(특별TO) 여석이 있을 경우에만 수강 가능

※ 창업학점교류제는 타 대학 학점교류에 포함

### 2. 성균관대학교 창업학점교류제 대상 주요 교과

#### ○ 교양과목

학수번호	교과목명	학점	과목해설서
GEDR015	앙트레프레너십과 리더십 (100% 가상강의)	2	본 교과목은 리더십을 앙트레프레너십(기업가 정신)의 관점에서 접근한다. 현재의 사회경제적 시스템은 성장 정제기에 접어들었을 뿐만 아니라 해결되어야 할 다양한 문제가 만연한 상태이다. 이러한 어려운 현실을 직면하게 되는 21세기 미래의 리더로서의 학생들은 자기리더십, 팀/조직내 리더십, 창업혁신가로서의 리더십, 사회전반의 혁신을 위한 리더십에 대한 자기만의 시각이 절실히 필요하다. 본교과목을 수강한 학생들은 자기주도적인 삶을 영위하고 더 나아가 사회적으로 의미있는 가치를 창출하기 위한 리더로서의 마인드셋과 자세를 갖추게 될 것으로 기대한다.
GELT052	창업시제품제작	2	시제품을 만드는 것은 사업계획을 실천에 옮기는 첫 단계이다. 다양한 아이디어와 비즈니스 모델을 직접 적용하는 것으로 창업 및 신규사업에 있어서 매우 중요한 단계이다. 이 과목에서는 시제품의 중요성, 시제품의 종류, 시제품 제작 방법을 학습한다. 또한 학습한 내용과 구체화된 비즈니스 모델과 사업계획에 맞는 시제품을 직접 제작한다. 제작된 시제품에 대하여 다양한 조사, 수업 학생들과 전문 멘토의 의견을 반영하여 최종 완성한다. 기업의 시제품 제작 방법과 노하우를 학습하기 위하여 성공기업을 방문한다. 최종적으로 제작된 시제품에 대한 소개를 진행하고 다양한 의견을 반영하여 최종완성한다. 이 과정을 통하여 학생들은 시제품 제작의 목적과 중요성을 학습하고, 실제로 시제품을 제작하고 소개한다.
GELT063	새로운패러다임의취업/창업	2	새로운 패러다임의 변화속에서 향후 취업/창업에 실제적인 실무를 하는데 기본적으로 필요한 시장 트렌드, 새로운 아이디어, 문제해결방안과 솔루션, 사업모델개발까지 일련의 실무에 대한 이론과 실습을 학습한다. 이를 통해서 새로운 패러다임의 변화속에서 성공적인 취업/창업을 할 수 있도록 역량을 강화하는데 주 목적을 둔다. 특히 조직내에서 효과적인 문제해결과 소통을 원활히 할 수 있는 방법론을 통해서 업무의 효과를 극대화할 수 있는 능력을 배양한다. 일련의 방법을 통해서 결국 새로운 사업모델을 개발할 수 있도록 하는데 고객의 요구사항을 충분히 분석해서 시작부터 고객의 요구사항에 대한 가치제고를 통해서 사업의 근간이 되는 가치제안 및 비용대비 효용가치, 그리고 경쟁사대비 차별성에 중점을 둔 NABC 모델을 통한 사업모델을 만들 수 있도록 한다.
GELT064	교실밖창업과실무기초	2	창업은 이제 한 나라의 국가경제를 책임질 수 밖에 없는 필수적인 경제성장요인이다. 특히 한국의 경우 대기업 위주의 경제성장을 통하여 압축성장은 이루었으나 4차 산업혁명시대에 부합하는 성장모델을 아직도 찾지 못하고 있다. 결과적으로는 대학졸업생을 비롯한 청년실업률은 10% 이상을 상회하고 있으며 기존의 경제구조로는 이러한 문제점을 해결하기 어렵다. 성장을 통한 청년들의 일자리 창출은 결국 창업을 통하여 해결할 수 밖에 없다. 본 과목은 기존의 우리나라 대학의 대부분의 창업관련 교과목의 지나치게 사업계획서 작성이라든지 이론적인 측면에서의 강의를 벗어나 실제 기술창업 등 아이디어 창업을 학생들이 실행함에 있어 구체적인 지식과 경험 그리고 사례를 학습하도록 설계하였다. 특히 대학의 창업과목으로는 드물게 국제화전략 등도 다룬다.

#### ○ 전공과목(앙트레프레너십연계전공)

학수번호	교과목명	학점	과목해설서
EPN2011	팀앙트레프레너십I	3	본 교과목은 학기 중 운영하는 팀 앙트레프레너십(MTA/Tiimiakatemia) 프로그램의 처음 수강하는 학생들을 위해 개설된다.
EPN2012	팀앙트레프레너십II	3	본 교과목은 학기 중 운영하는 팀 앙트레프레너십 프로그램(MTA/Tiimiakatemia) 수강을 위해 개설된다. 이 교과목은 2회차 참여하는 학생들을 위한 교과목이다.

학수번호	교과목명	학점	과목해설서
EPN3001	지역사회문제와창업	3	본 수업은 지역사회문제를 창의적으로 분석하고 이에 따라 창업목표와 주제를 선정하는 과정을 학습하는 것을 주 목적으로 한다. 구체적으로 본 수업은 지역사회에서 창업하는 과정에서 필요한 지역사회문제 정의 및 분석, 지역사회역량 분석, 지역사회문제 해결을 위한 창업내용 도출, 그리고 창업가능성 발전적 모색 등의 수업내용을 포함하고 있다. 본 수업을 통해 학생들은 창업의 구체적인 과정으로 지역사회문제를 살펴봄으로써 지역친화형 그리고 지역사회발전형 창업안을 발전시킴으로써 지역사회 문제해결형 창업의 과정을 경험하게 되고 실제 적용할 수 있는 가능성을 향상시키게 된다.
EPN3009	글로벌소셜앙트레프레너십	3	본 교과목에서는 소셜앙트레프레너십을 대한 글로벌 시각을 얻기 위해 전 세계적으로 해결되어야 할 난제를 UN의 SDG (sustainable development goals)의 프레임을 활용한다. 시뮬레이션 게임과 사례연구를 통해 다양한 난제로 인해 저개발국가의 주민들이 처한 상황에 대한 깊은 공감력을 개발하고 이를 근간으로 학생들은 특정 국가가 가지고 있는 SDG 주제 영역과 관련된 문제를 정의하고 이에 대한 해결책을 제시하고 실행해본다. 이 과정에서 동시대에 지구의 다른 어느 한편에서 겪고 있는 문제가 우리의 문제임을 인식하게 되고 글로벌 소셜앙트레프레너십으로 세상의 변화를 추구할 수 있는 기초역량을 습득하게 된다.
EPN3011	소셜벤처캡스톤디자인	3	소셜벤처들이 제시하는 문제를 해결하는 프로젝트를 수행합니다. 이 과정에 필요한 기초 자료조사를 통해 문제를 정의하고 소셜벤처와 연계하여 그들의 프로젝트를 수행하고 그 결과를 실행하는 경험을 쌓습니다. 프로젝트가 어떠한 소셜임팩트를 주는지에 대한 고민도 함께 합니다.
EPN3013	공감기반가치제안디자인	3	인간중심 공감기법으로 고객의 숨은 니즈를 발견하고, 비즈니스의 가치제안을 정성적 리서치를 중심으로 도출하고 설계하는 과정입니다. 가치제안 디자인 프로세스를 실제 고객이 겪고 있는 문제를 주제로 한 프로젝트를 실행하며 학습합니다. 본 과정에서는 세 단계를 통해 공감기반 가치제안 디자인 프로세스를 실행합니다.

※ 그 밖의 창업교과목은 전자시간표에서 조회 가능

## VII. 전자출결 시스템

### 1. 전자출결 시스템 설치 및 접속

- 어플리케이션: 구글 마켓/애플 앱스토어에서 “성균관대학교 전자출결” 다운로드  
→ 로그인(킹고포털 ID 및 비밀번호)
- PC: 전자출결 사이트(<https://attend.skku.edu/>)로 접속 → 로그인(킹고포털 ID 및 비밀번호)

### 2. 전자출결 시스템 사용 방법 : 전자출결 사이트 내 공지사항 및 첨부파일(매뉴얼) 참조

### 3. 유의사항

- 전자출결 시스템을 사용하기 위해서는 사전에 어플리케이션을 설치해야 합니다.
- 전자출결 시스템 설치 여부와 관계없이 강좌별 출결 방법은 상이할 수 있으니, 개강 초 담당 교강사에게 확인 또는 전자출결 시스템(교강사가 설정 완료하였을 경우 과목명 앞에 ‘(전자출결)’ 문구 추가)에서 확인하시기 바랍니다.
- 전자출결 시스템을 악용한 부정 출석 적발 시, 성적평가에 불이익이 있을 수 있습니다.