



SCK



Adobe Creative

Adobe 교육과정

교육 커리큘럼

Elton | SCK Corp.



Spark, Rush 과정

웹 베이스 기반에서 SNS 및 웹 스토리, 비디오 콘텐츠를 쉽고 빠르게 편집 제작



전체 교육시간은 2시간/1일 교육 (현장 환경에 따라 내용은 변경되어 진행)

시간	Contents	교육내용	S/W
1시간	1. Spark	<ul style="list-style-type: none">- Spark 소개- Spark Post 제작 방법(이미지, 텍스트, 템플릿 적용 방법)- 인트로 화면 및 배경 이미지 구성- 페이지 작업 및 이미지, 텍스트 구성, 링크 작업- 인트로 화면 및 배경 타이틀 작업- 자막 작업 및 외부 비디오 임포트 및 편집	
2시간	1. Premiere Rush	<ul style="list-style-type: none">- Premiere Rush 소개 및 인터페이스 안내- 어셈블 편집 및 색상 보정- 트랜지션 및 출력	

* 교육환경에 따른 교육시간은 조정이 가능 * 교재 : 샘플 대체








Photoshop CC 초급 과정

인쇄, 그래픽, 웹의 디지털 이미지 편집의 대표적 솔루션



전체 교육시간은 3시간/1일 교육 (현장 환경에 따라 내용은 변경되어 진행)

시간	Contents	교육내용	S/W
1시간	1. Photoshop CC 소개 2. 작업영역 이해하기 3. 사진 보정 작업 4. 필터 적용 5. 이미지 수정 및 리터칭	- Photoshop CC 안내 - 인터페이스 및 도구상자 이해하기 - 색상 보정 및 수정 작업 - 다양한 필터 효과로 이미지 보정하기 - 스팟복구 브러시 툴로 이미지 리터칭 하기	
1시간	6. 선택도구의 활용 7. 레이어 기초 8. 텍스트 입력하기 9. 합성 기초	- 자동선택, 빠른선택 도구로 일정 영역 편집하기 - 레이어 작업 및 합성 작업 안내 - 텍스트 작업(회전, 이펙트 레이어, Warp Text 기능) - 레이어를 활용하여 합성 이미지 제작하기 - Adobe Stock 소개 및 활용	
1시간	10. 모바일 작업 환경 및 신기능 소개	- Photoshop 모바일 공동 작업 - Adobe 신기능 데모	  

* 교육환경에 따른 교육시간은 조정이 가능 * 교재 : 샘플 대체







Photoshop CC 초중급 과정(합성, 신기능 위주)

Photoshop 합성, 신기능 위주 트레이닝 및 프로그램간 연동 작업 위주 교육



전체 교육시간은 3시간/1일 교육 (현장 환경에 따라 내용은 변경되어 진행)

시간	Contents	교육내용	S/W
1시간	1. Photoshop CC 소개 2. 사진 보정 작업	<ul style="list-style-type: none">- Photoshop CC 안내- 색상 보정 및 수정 작업- 스팟복구 브러시 툴로 이미지 리터칭 하기- 다양한 필터 효과로 이미지 보정하기	
2시간	3. 신기능 트레이닝 5. Adobe 제품간 연동작업	<ul style="list-style-type: none">- HDR 이미지 편집- Puppet Warp, Adaptive Wide Angle, Blur- Content aware 및 응용- 선택 및 마스크, 얼굴 인식 및 픽셀유동화- 360 VR 이미지 제작- Photoshop 모바일 공동 작업	  

* 교육환경에 따른 교육시간은 조정이 가능 * 교재 : 샘플 대체 * Demo Only : 실습이 아닌 데모만 진행





Illustrator CC 과정

인쇄, 웹, 인터랙티브, 비디오 및 모바일용 일러스트레이션 제작 솔루션



전체 교육시간은 4시간/1일 교육 (현장 환경에 따라 내용은 변경되어 진행)

시간	Contents	교육내용	S/W
2시간	1. 벡터 방식의 편집 이해 2. 문서 설정 및 워크프로우 3. 드로잉 작업	- Illustrator CC 안내 - 인터페이스 및 기본 도구 이해하기 - 새 문서 작성 시 문서 설정 이해 - 선택도구와 직접선택도구의 사용 - 획, 사각형, 삼각형 등 개체 모양 편집	
1시간	1. 벡터방식의 편집 및 활용 2. 텍스트 입력하기 3. 브러쉬 및 심볼 활용 4. 내보내기 및 다양한 출력	- 패스파인더 도구 사용하여 모양 편집 - 이미지 가져오기 및 이미지 추적 사용하기 - 텍스트 작업 - 브러쉬 모양 만들기, 동적 심볼 활용하기 - 용도에 따른 색상활용, 내보내기 방식	

* 교육환경에 따른 교육시간은 조정이 가능 * 교재 : 샘플 대체







InDesign 과정

인쇄 출판물 책 제작 및 전자출판 제작 기초 교육과정



전체 교육시간은 3시간/1일 교육 (현장 환경에 따라 내용은 변경되어 진행)

시간	Contents	교육내용	S/W
1시간	1. InDesign CC 소개 2. 전자책 포맷의 유형 및 Workflow 3. 인디자인 작업 과정	- InDesign CC 소개 - InDesign Workflow 과정 - 전자책 포맷 및 특징, 유형 소개 - InDesign 애니메이션 기능 추가 및 작업 과정 - 결과물 및 성능 확인	
2시간	4. 작업영역 이해하기 5. 도큐먼트 설정하기 6. 프레임 다루기 7. 텍스트와 스타일 8. 타이포 그래픽 다루기 9. 애니메이션 작업하기 10. 출력하기	- 인터페이스 및 도구상자 이해하기 - 새 도큐먼트 작성 및 페이지 패널 작업 - 텍스트, 그래픽 불러오기 및 작업 - 서체 스타일 및 텍스트 프레임 편집하기 - 서체 간격 및 정렬, 외곽선 적용하기 - 애니메이션 작업하기 - PDF 출력 및 다양한 형식 내보내기	  

* 교육환경에 따른 교육시간은 조정이 가능 * 교재 : 샘플 대체









Premiere Pro CC 초급 과정

효과적인 비디오 제작을 위한 동영상 편집 솔루션



전체 교육시간은 3시간/1일 교육 (현장 환경에 따라 내용은 변경되어 진행)

시간	Contents	교육내용	S/W
1시간	1. Premiere Pro CC 소개 2. Premiere 기초 작업 및 워크플로우	- Premiere Pro CC 제품 및 인터페이스 안내 - 기본 애니메이션 방법 및 파일 임포트 안내 - 다중 비디오 배치 및 트랜지션 효과 적용 - Fade In / Fade out 기법	
1시간	1. 영상 편집 및 합성 작업 2. 이펙트 적용 및 편집 안내	- 이펙트 기능 적용 (색상 보정, 영상 합성 기법) - 타이틀 작업, 자막 만들기 - 모자이크 처리 / 확대되는 영상 만들기(기초 애니메이션)	
1시간	1. 응용 편집 및 활용 방법 2. Premiere Pro 신기능 활용	- 멀티카메라 기능 사용하기 - Export(출력) 및 렌더링 / 데스크탑 및 SNS 업로드 - 모바일 공동 작업 - Adobe 제품간 연동 작업 (AE, CH, PS 외)	   

* 교육환경에 따른 교육시간은 조정이 가능 * 교재 : 샘플 대체



Premiere Pro CC 초중급 과정(이펙트, 신기능 위주)

프리미어의 이펙트, 신기능 위주의 기능 소개 비디오 시장의 흐름 및 HD, 4K 시장의 편집 방법 교육



전체 교육시간은 3시간/1일 교육 (현장 환경에 따라 내용은 변경되어 진행)

시간	Contents	교육내용	S/W
1시간	1. 영상 편집 및 합성 작업 2. 이펙트 적용 및 편집 안내	- 비디오 시장의 흐름 및 1인 미디어 시장의 작업 Workflow - 다중 비디오 편집 및 워크플로우 - 이펙트 기능 적용 (색상 보정, 영상 합성 기법) - 타이틀 작업, 자막 만들기	
2시간	3. 응용 편집 및 활용 방법 4. Adobe 신기능 데모	- VR 영상 편집 - 자막 작업(Closed & Open Caption) - 멀티카메라 기능 사용하기 - 모션템플릿 활용 - Export(출력) 및 렌더링 / 데스크탑 및 SNS 업로드 - 모바일 공동 작업 - Adobe 제품간 연동 작업 (AE, CH, PS 외) – 데모 Only	

* 교육환경에 따른 교육시간은 조정이 가능 * 교재 : 샘플 대체 * Demo Only : 실습이 아닌 데모만 진행




After Effects CC 초급 과정

전문적인 모션 그래픽 및 비주얼 효과 제작 솔루션 / 이펙트 위주의 모션그래픽 기본 과정



전체 교육시간은 3시간/1일 교육 (현장 환경에 따라 내용은 변경되어 진행)

시간	Contents	교육내용	S/W
1시간	1. After Effects 안내 2. After Effects 인터페이스 및 기초 안내 3. 키프레임의 구조 4. 레이어/컴포지션 살펴보기	- After Effects 제품 및 인터페이스 안내 - 애니메이션 및 키프레임의 이해 (기준점 및 스케일, 모션) - 레이어 및 컴포지션 구조 이해하기 (파일 구성 및 구조 만들기)	
1시간	6. 영상 이펙트 알아보기 7. 텍스트 이펙트 알아보기 8. 출력	- 자주 사용하는 이펙트 실습 (애프터이펙트의 이펙트 효과 이해) - 이펙트 효과 (눈, 비 등 기본 효과) - 이펙트(퍼핏, 로토브러시, 그린스크린 외) - Ray Traced 3D, Mocha 등 트래킹 기능	
1시간	9. 출력	- 출력 및 프리미어를 통한 마무리 편집 - Adobe 제품간 연동 작업 (PR, CH, PS 외) - 템플릿을 활용한 모션 이펙트 적용 - Adobe 신기능 데모	

* 교육환경에 따른 교육시간은 조정이 가능

* 교재 : 샘플 대체 / 본 교육은 After Effects의 처음 사용자의 이해를 돕기위한 이펙트 위주의 기초 교육입니다.



Presenter Video Express 과정

비디오 강의 녹화 및 HTML5 기반의 반응형 이러닝 콘텐츠 제작을 위한 교육 콘텐츠 제작 솔루션



전체 교육시간은 4시간/1일 교육 (현장 환경에 따라 내용은 변경되어 진행)

시간	Contents	교육내용	S/W
1시간	1. PVX 인터페이스 안내 2. 비디오 강의 녹화	<ul style="list-style-type: none">- Presenter Video Express(PVX) 에 대해서- PVX 인터페이스 안내- 컴퓨터 화면과 강의자의 모습을 자신의 목소리와 함께 녹화하기 (이러닝 콘텐츠)	
2시간	1. 이러닝 편집 작업 2. 퀴즈 제작	<ul style="list-style-type: none">- 인트로 화면 및 배경 이미지 구성- 주석 작업- 자막 및 SRT 파일 제작- 퀴즈 제작- HTML 5 및 비디오 파일 출력	

* 교육환경에 따른 교육시간은 조정이 가능 * 교재 : 샘플 대체






Adobe XD 과정

모바일 앱 제작 프로그램, 와이어 프레임 및 고품질 디자인에서부터 인터랙티브한 프로토타입 저작 도구



전체 교육시간은 3시간/1일 교육 (현장 환경에 따라 내용은 변경되어 진행)

시간	Contents	교육내용	S/W
1시간	1. Adobe XD 란? 2. Adobe XD 인터페이스 안내 3. 모바일 레이아웃 구성	- Adobe XD 에 대해서 - Adobe XD 인터페이스 안내 - 아트보드와 템플릿을 사용하여 모바일 레이아웃 구성 - 텍스트 및 도형 작업하기 - 그래픽 이미지 배치 및 정렬	
2시간	4. 인터랙티브 프로토타입 만들기 5. Sharing and Exporting	- 프로토타입 모드 작업하기 - 프로젝트 프리뷰 - Sharing and Exporting (모바일 Preview 확인)	 

* 교육환경에 따른 교육시간은 조정이 가능 * 교재 : 샘플 대체

Changing the world
through digital experiences

Content



Applications